











ООО «ПКФ Инавтоматика»
+7 |383| 362-15-95
+7 |383| 380-66-88
www.inautomatic.ru

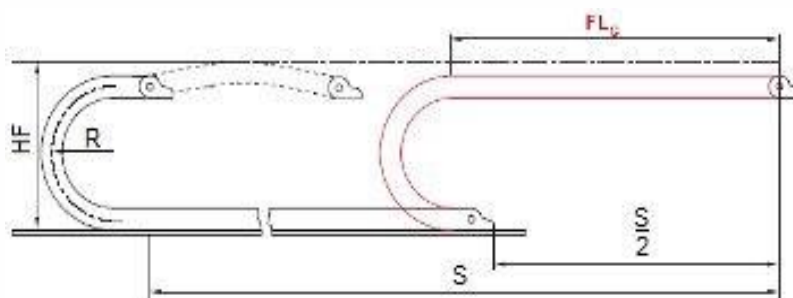
Бланк запроса для проектирования энергетической части
При возникновении сложностей заполнения пунктов опросного листа, обратитесь,
пожалуйста, за помощью к нашим техническим консультантам.

1. Сведения о заказчике

№	Описание	Данные
1	Наименование организации	
2	Фактический адрес организации	
3	Фамилия Имя Отчество	
4	Телефон	
5	E-mail	

2. Основные параметры

	Короткая часть	ходовая	<input type="checkbox"/>		Длинная часть	ходовая	<input type="checkbox"/>		Подвесная часть	ходовая	<input type="checkbox"/>
	Стоящая часть	ходовая	<input type="checkbox"/>		Боковая часть	ходовая	<input type="checkbox"/>		Вращающаяся часть	ходовая	<input type="checkbox"/>
	Вертикальная часть	горизонтальная	<input type="checkbox"/>		Вложенные цепи		<input type="checkbox"/>		Цепи друг за другом		<input type="checkbox"/>
	Комбинированная часть	ходовая	<input type="checkbox"/>								



Характеристика	Значение
1	Макс. наружная ширина цепи, мм
2	Макс. наружная высота цепи, мм
3	Скорость передвижения, м/с
4	Кол-во циклов в день
5	Ускорение, м/с ²
6	Кол-во рабочих дней в году:
7	Макс. рабочая высота HF, мм
8	Радиус изгиба R, мм
9	Узел питания в центре, да/нет
10	Удаленность питания от центра, мм
11	Мин. внутренняя ширина, мм
12	Мин. внутренняя высота, мм

13	Температура (°C):
14	Влажность(%):
15	Загрязнения, стружка и т.п.:
	особые условия (химикаты, излучение, взрывоопасная среда и т.п.)

3. Обязательно для заполнения

№	Маркировка/тип кабеля	Вес на метр, кг	Внешний Ø, мм	Радиус изгиба, мм
1				
2				
3				
4				
5				

